

ONLINE CONF 手順書

Q&A Room(ビデオ通話機能)の使い方

株式会社AGRI SMILE
ONLINE CONF事務局

目次

1. ポスター発表での「Q&A Room」(ビデオ通話機能)の使い方
2. [発表者向け] ポスターセッションでの発表方法

1. ポスター発表でのQ&A Roomの使い方

ONLINE CONFERENCE 第44回日本分子生物学会年会

1人がオンライン AS Manager

① 「タイムテーブル」をクリックし、さらに「ポスタータイムテーブル」をクリック

ポスター発表タイムテーブル

Q. ポスター発表を検索する

オール発表へ

12/01

一般 - 1. 分子 / Poster - 1. Molecular	LBA - 1. 分子 / LBA - 1. Molecular	一般 - 2. 細胞 / Poster - 2. Cell	LBA - 2. 細胞 / LBA - 2. Cell
<p>タイトル [1P-0001] 4 亜種間にもたがる新規マウス近交系間 発表者 田原 偉祐 (千葉工業大学・先進工学部・生命科学) 分類 a. ゲノム・遺伝子・核酸 要旨PDF</p> <p>13:00~14:15</p>	<p>タイトル [1LBA-001] ヒトのがん抑制遺伝子 <i>Scribble</i> のシス 発表者 野村 勇太 (理研CSRS) 分類 a. ゲノム・遺伝子・核酸 要旨PDF</p> <p>13:00~14:15</p>	<p>タイトル [1P-0217] ヒト細胞内の染色体外環状DNAの検出と 発表者 渡部 一輝 (熊本・大学院・生物科学) 分類 a. 染色体・核構造体 要旨PDF</p> <p>13:00~14:15</p>	<p>タイトル [1LBA-023] Hsp70阻害剤ケミカルライブラリーで 発表者 田畠 修平 (Laboratory of Virus Control, Center fo 分類 c. タンパク質プロセス・輸送・局在化 要旨PDF</p> <p>13:00~14:15</p>
<p>タイトル [1P-0003] 異種交配における片親ゲノム特異的排除 発表者 須田 皓介 (北里大・院理) 分類 a. ゲノム・遺伝子・核酸 要旨PDF</p> <p>13:00~14:15</p>	<p>タイトル [1LBA-003] SARS-CoV-2 ウイルスのゲノムRNAにお 発表者 遠藤 博之 (農工大・院工・産業技術) 分類 a. ゲノム・遺伝子・核酸 要旨PDF</p> <p>13:00~14:15</p>	<p>タイトル [1P-0219] CENP-4 に依存する CENP-A 導入経路の解 発表者 曹 静暉 (阪大・院生命機能) 分類 a. 染色体・核構造体 要旨PDF</p> <p>13:00~14:15</p>	<p>タイトル [1LBA-025] Blockade of FABP6 reduces tumor cel 発表者 Ying Chen (国防醫學院) 分類 e. 細胞接着・細胞運動・細胞外基質 要旨PDF</p> <p>13:00~14:15</p>
<p>タイトル [1P-0005] 長鎖DNAの構造特性が引き起こす遺伝子 発表者 西尾 天志 (同志社大・生命医科) 分類 a. ゲノム・遺伝子・核酸 要旨PDF</p> <p>13:00~14:15</p>	<p>タイトル [1LBA-005] CRISPR-Cas9 システムを基盤とした相 発表者 加藤 朋子 (都医研・再生医療) 分類 c. 組換え・変異・修復 要旨PDF</p> <p>13:00~14:15</p>	<p>タイトル [1P-0221] 分子拡散を指標とした核小体物理環境の 発表者 山元 祥嗣 (北九大・院国際環境工・環境システム 分類 a. 染色体・核構造体 要旨PDF</p> <p>13:00~14:15</p>	<p>タイトル [1LBA-027] BAR タンパク質MIMによる細胞膜から 発表者 西村 珠子 (奈良先端大・バイオ) 分類 f. 生体膜・細胞骨格 要旨PDF</p> <p>13:00~14:15</p>
<p>タイトル [1P-0007] ナノポアシーケンサーを用いたがんゲ 発表者 坂本 祥毅 (東大・院新領域・メディカル情報生命)</p>	<p>タイトル [1LBA-007] 知的障害関連遺伝子 CHAMP1 変異のDNA 発表者 大内 勇之介 (東北大・加齢研・分子腫瘍)</p>		<p>タイトル [1P-0222] PACSIN2 の脂肪細胞分化への関与と深 発表者 山本 良先 (先端大・先端科学・バイオ)</p>

② 視聴したい発表の
タイトルをクリック

1. ポスター発表でのQ&A Roomの使い方

Q&A Room 「Open Hours」に記載の時間帯に、「Go to Q&A Room」をクリックすると、ビデオ通話で他の参加者と会話ができます。予めポスター資料や動画（掲載がある場合）を閲覧しておくとなスムーズな交流ができます。

The screenshot shows the AGRI Suite interface. On the left is a poster with the AGRI Suite logo and the text 'が、' and '。'. On the right is a sidebar with the following sections:

- タイトル**
①免疫学へようこそ
- 発表者**
◎◎大学
免疫 太郎
- キーワード**
免疫の基本(免疫学基礎)
- 要旨**
> 要旨リンク
- Calendar Export**
> 汎用カレンダー
> Googleカレンダー
- 発表へのお問い合わせ**
- Discussion Area**
If you would like to deepen the discussion, please join the discussion after the presentation. There is a limit to the number of participants.
Current Participants : 0
Open hours 11/10 16:30~18:10
[Rule](#)
- Go to Discussion Area**
- この発表を聞いた方におすすめ**

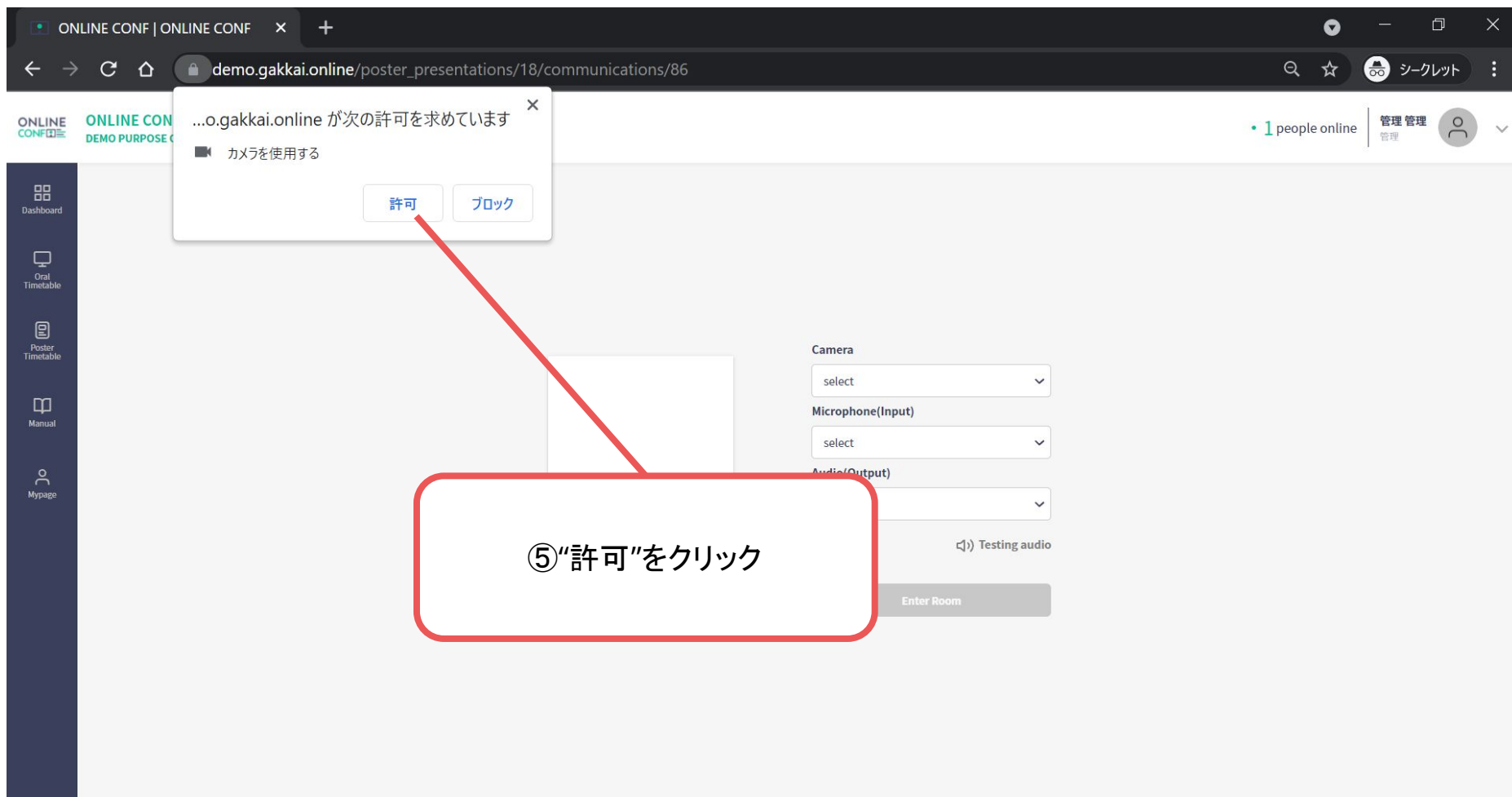
Two red callout boxes with arrows pointing to the interface:

- ③「Open Hours」はこちらから確認 (points to the 'Open hours' text in the Discussion Area)
- ④「Go to Q&A Room」をクリックする (points to the 'Go to Discussion Area' button)

※画像はイメージです

1. ポスター発表でのQ&A Roomの使い方

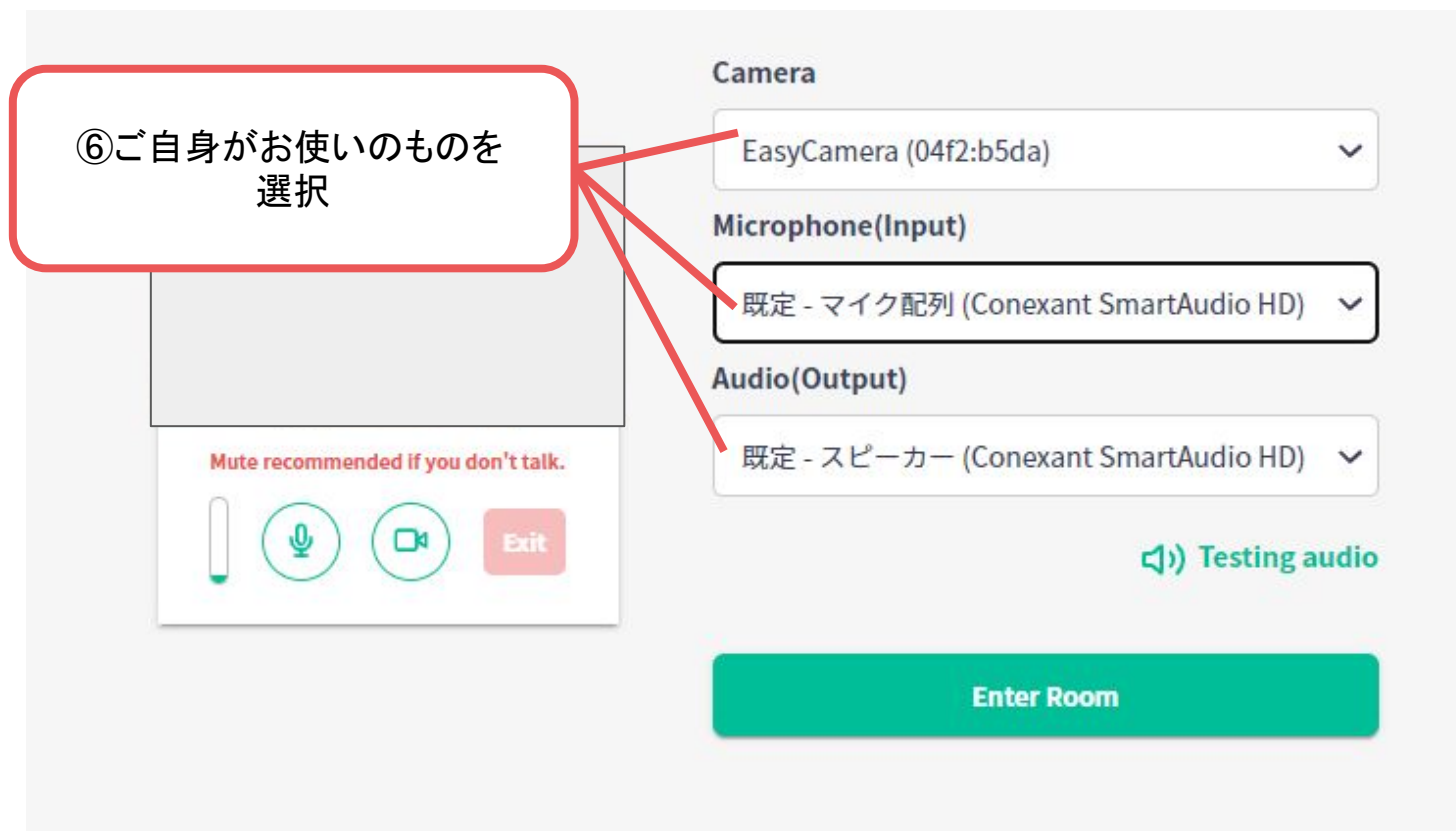
「カメラ」と「マイク」の使用に関するポップアップが出たら「許可」をクリック



※画像はイメージです

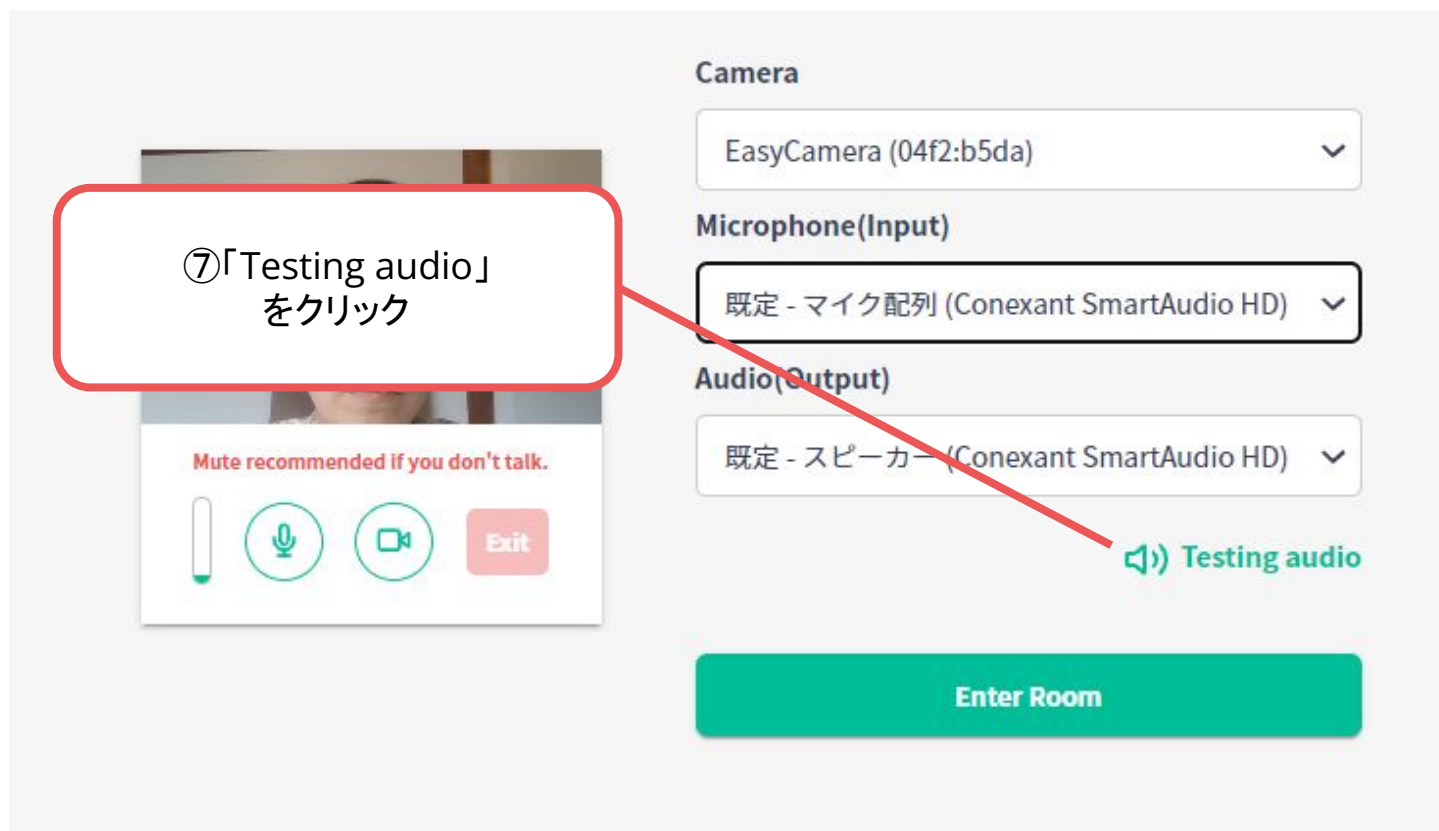
1. ポスター発表でのQ&A Roomの使い方

ご自身がお使いの「カメラ」「マイク」「オーディオ」を画面上の選択肢から選択



1. ポスター発表でのQ&A Roomの使い方

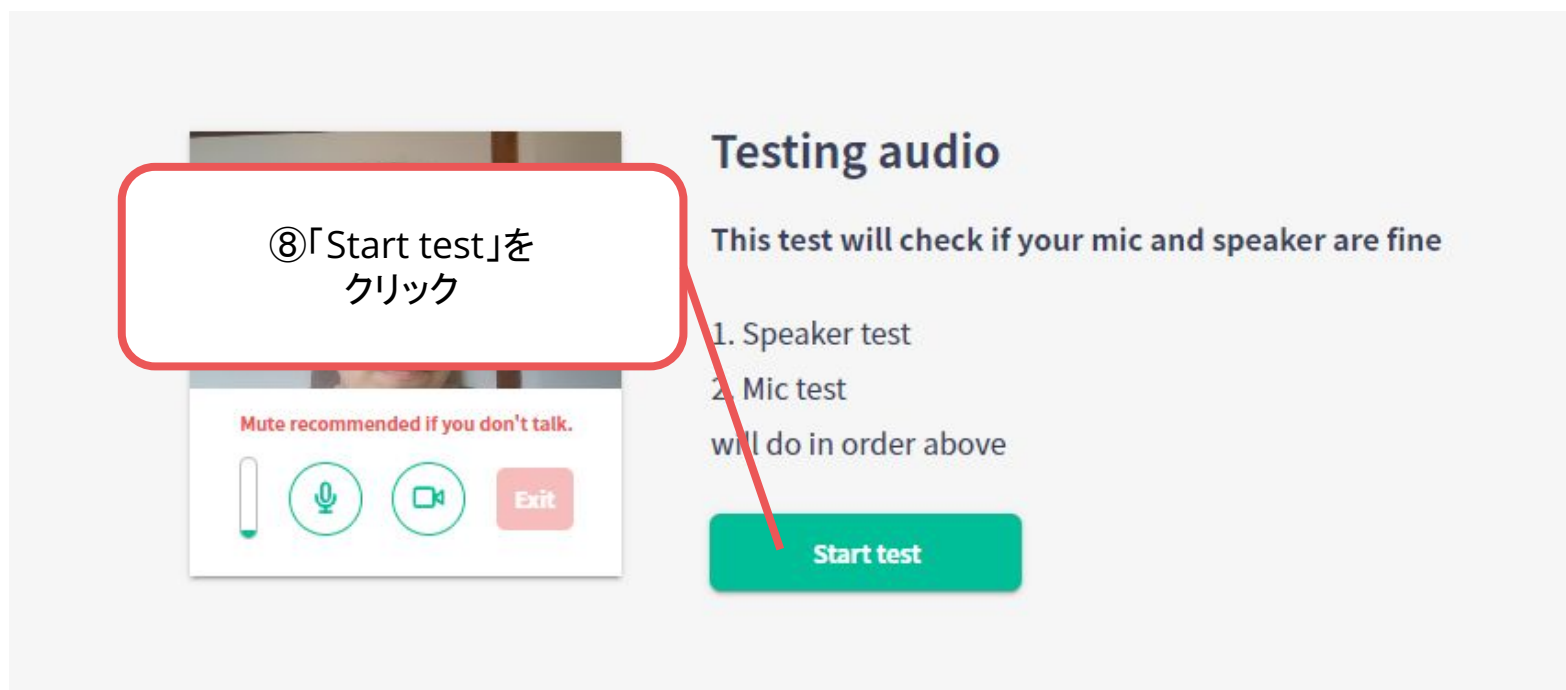
スピーカーとマイクのテストをする



※画像はイメージです

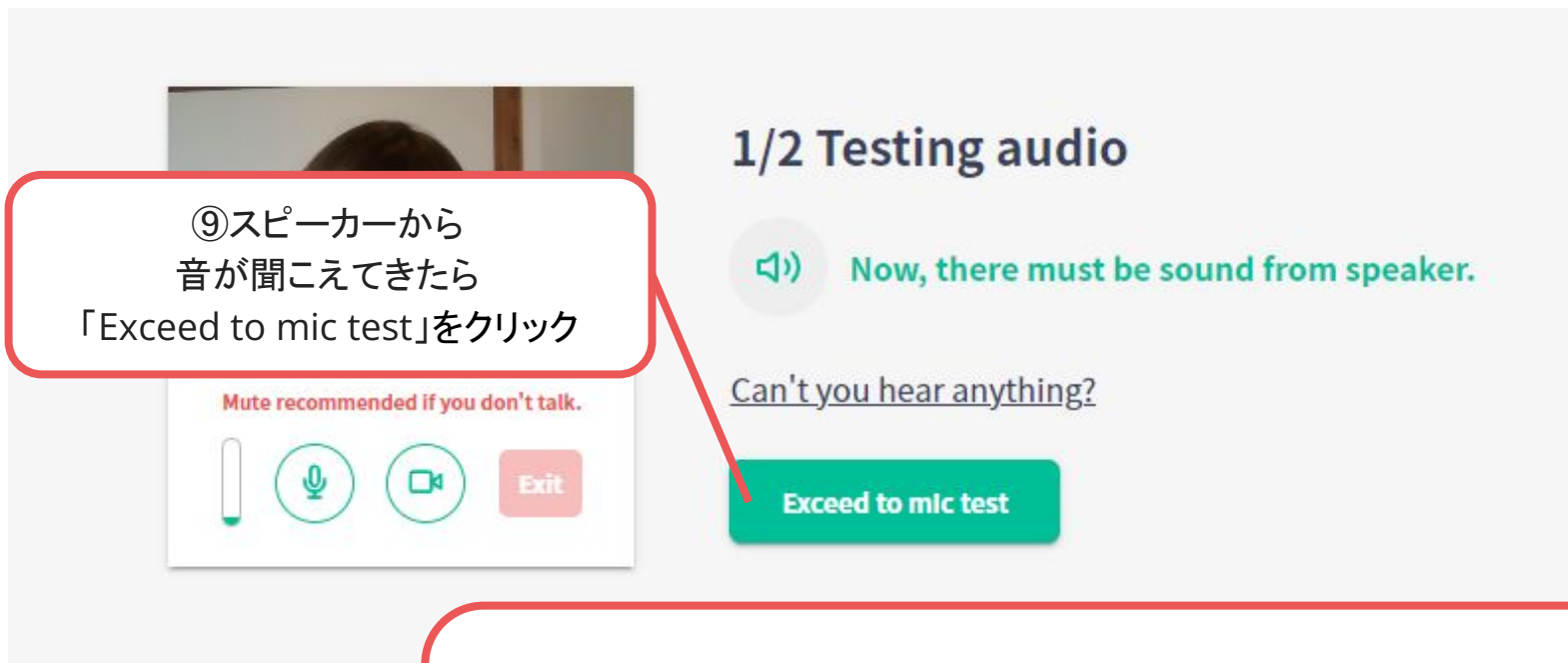
1. ポスター発表でのQ&A Roomの使い方

スピーカーとマイクのテストをする



1. ポスター発表でのQ&A Roomの使い方

スピーカーとマイクのテストをする

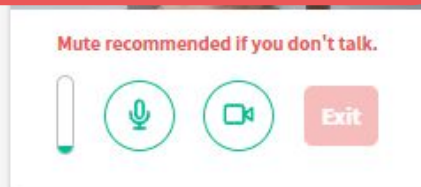


- ＜聞こえない場合は以下をチェックしてください＞
- ・スピーカーまたはイヤホンの音量をチェックしてください
 - ・ヘッドセットや外付けスピーカーを付けている場合は、一度ブラウザを閉じ、ヘッドセット等も抜いてください。
 - ・再度ヘッドセット等を付けてから、ブラウザを開き、ONLINE CONFにログインしてください。

1. ポスター発表でのQ&A Roomの使い方

スピーカーとマイクのテストをする

⑩マイクに向かって何か話し、
その声がスピーカーから問題なく
聞こえてきたら
「Finish Testing」をクリック



2/2 Mic test



Say "Hello". Can your voice sound via your speaker?

NOTICE: If you are not with earphone, howling could occur.

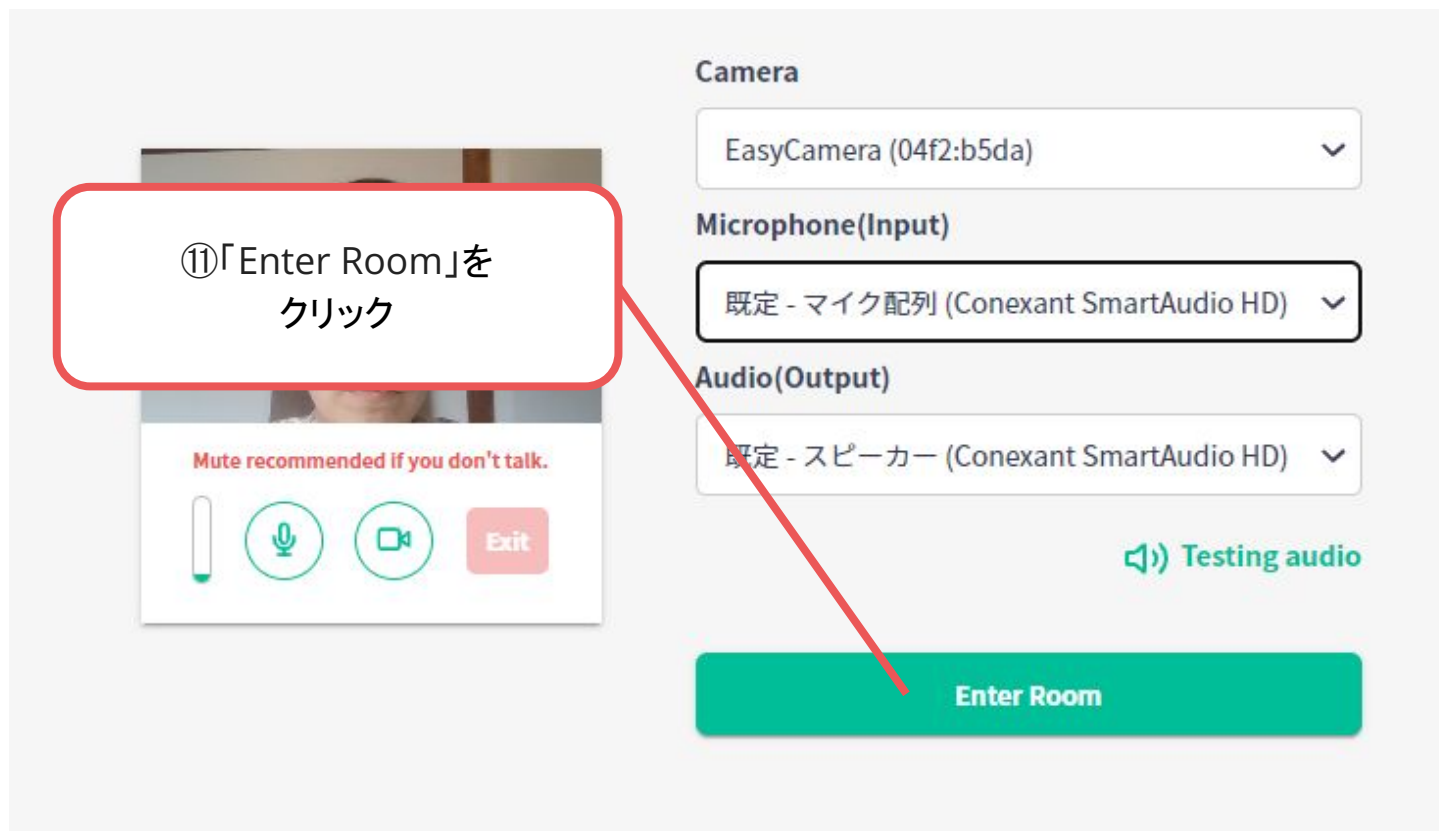
自分の声が聞こえない場合はこちら

Finish testing

- <聞こえない場合は以下をチェックしてください>
- ・ヘッドセットやイヤホンマイクを付けている場合は、一度ブラウザを閉じ、ヘッドセット等も抜いてください。
 - ・再度ヘッドセット等を付けてから、ブラウザを開き、ONLINE CONFにログインしてください。

1. ポスター発表でのQ&A Roomの使い方

「入室する」をクリックして、意見交流場に入ります



※画像はイメージです

1. ポスター発表でのQ&A Roomの使い方

意見交流場内にいる発表者や他の参加者とQ&Aや会話をします。

※バーチャル背景の設定はできませんのでご了承ください。

お顔を出したいくない方、お部屋を映したくない方は、カメラオフでも構いません。

※画面共有はできません。各参加者でご自身の画面内のポスター資料をご覧くださいながら会話をしてください。

The screenshot shows a web browser window with the URL `demo.gakkai.online/poster_presentations/18/communications/86`. The interface includes a top navigation bar with 'ONLINE CONF | ONLINE CO...', a sidebar with icons for Dashboard, Oral Timetable, Poster Timetable, Manual, and Mypage, and a main content area. The main content area displays a row of five participant thumbnails, each labeled '所属団体 アグリス次郎'. Below this, a large green banner for 'AGRISuite' features the text '産地のデータが、産地をつくる。'. To the right of the banner is a list of document details including Title, Discussion, Authors (京都大学, 中道 貴志, 田 ゆうな), Keywords, and Abstract Link. In the bottom right corner, a video feed shows a participant with a red 'Exit' button overlaid. Four red callout boxes provide instructions: 1. '他の参加者が表示されます' (Other participants will be displayed) points to the participant thumbnails. 2. '「Exit」をクリックすると退室できます。' (Clicking 'Exit' allows you to leave the room) points to the Exit button. 3. 'Camera ON/OFF' points to the camera icon in the video feed. 4. 'Mic ON/OFF' points to the microphone icon in the video feed.

※画像はイメージです

2. [発表者向け] ポスターセッションでの発表方法

1. 自分の発表のQ&A Roomに入る

①Dashboardを
クリック



※画像はイメージです

2. [発表者向け] ポスターセッションでの発表方法

1. 自分の発表のQ&A Roomに入る

③「Go to Q&A Room」をクリックする

タイトル
①免疫学へようこそ
発表者
◎◎大学
免疫 太郎
キーワード
免疫の基本(免疫学基礎)
要旨
> 要旨リンク
Calendar Export
> 汎用カレンダー
> Googleカレンダー
発表へのお問い合わせ

Discussion Area
If you would like to deepen the discussion, please join the discussion after the presentation. There is a limit to the number of participants.
Current Participants : 0
Open hours 11/10 16:30~18:10
[Rule](#)
Go to Discussion Area

この発表を聞いた方におすすめ

※画像はイメージです

2. [発表者向け] ポスターセッションでの発表方法

1. 自分の発表のQ&A Roomに入る

④カメラやマイク、オーディオを
セットする



Camera

EasyCamera (04f2:b5da)

Microphone(Input)

既定 - マイク配列 (Conexant SmartAudio HD)



Audio(Output)

既定 - スピーカー (Conexant SmartAudio HD)

Enter Room

⑤入室ボタンをクリックする

2. [発表者向け] ポスターセッションでの発表方法

1. 自分の発表のQ&A Roomに入る

参加者が来たら、参加者からの質問を受けるなど、会話・交流をしてください。

※バーチャル背景の設定はできませんのでご了承ください。

お顔を出たくない方、お部屋を映したくない方は、カメラオフでも構いません。

※画面共有はできません。各参加者でご自身の画面内のポスター資料をご覧くださいながら会話をしてください。



※画像はイメージです

2. [発表者向け] ポスターセッションでの発表方法

2. 必要に応じて閲覧者にQ&A Roomへの参加オファーを出す

①「●人が閲覧中」をクリック



※画像はイメージです

2. [発表者向け] ポスターセッションでの発表方法

2. 必要に応じて閲覧者にQ&A Roomへの参加オファーを出す

現在閲覧中の参加者の
所属・部署・名前が表示される

話したい参加者を選択して
「交流会参加を
オファーする」を
クリックすると、
参加者に通知がいく。



※画像はイメージです