

# ONLINE CONF

## 手順書

基本機能

株式会社AGRI SMILE  
ONLINE CONF 事務局

# 目次

## 1. ダッシュボード

- a. **全体アナウンス** : 事務局からのお知らせを閲覧できます。
- b. **コメント・返信** : コメントに対する返信を閲覧できます。
- c. **タイムテーブル** : 発表のタイムテーブルへ移動できます。
- d. **お気に入り登録した発表** : 各ページでお気に入り登録した発表を確認できます。

## 2. プロフィールの編集

## 3. 参加者一覧

## 4. 自分のメッセージボード

# 1. ダッシュボード

ログイン後に表示されるページ。ダッシュボードから各ページへ移動できる。

ONLINE CONFERENCE The 44th Annual Meeting of the Molecular Biology Society of Japan

Dashboard

General Announcement

There are no announcements.

Comments & Replies

Replies Comments To Your Presentation

You will be notified by

T timetable

Oral Presentation >

The presentations you favorite will be displayed here.

Inquiry

There are no inquiries at this time.

運営からのアナウンスが表示される。

(発表者のみ)  
自分の発表へのコメントがあったときに  
通知される

自分がチャットに入力したコメントに対する  
発表者からの返信が通知される。

# 1. ダッシュボード

## Timetable

発表のタイムテーブルへ移動できる。  
発表の検索もこちらから可能。

[Oral Presentation >](#)

[Poster Presentation >](#)

## Favorite Presentation

産地のデータが、産地をつくる  
—AGRI Suite—

株式会社AGRI SMILE  
発表者3 太郎

免疫ふしぎ未来 意見交流場体験

—  
不思議未来 太郎

農業における栽培技術の伝承を目的としたVR教育ソリューション

株式会社AGRI SMILE  
発表者2 太郎

各ページで各自がお気に入り登録した発表が一覧で表示される。  
クリックで発表ページに移動できる。

## 2. プロフィールの編集

登録情報の確認、修正が行える。

The screenshot shows the 'ONLINE CONFERENCE' dashboard. On the left is a dark sidebar with icons for Dashboard, Timetable, Sponsored online exhibition, Participants, and Manual. The main content area is titled 'Dashboard' and contains sections for 'General Announcement', 'Comments & Replies', 'Timetable', and 'Inquiry'. The 'Comments & Replies' section has buttons for 'Replies' and 'Comments To Your Presentation'. The 'Timetable' section has buttons for 'Oral Presentation >' and 'Poster Presentation >'. In the top right corner, there is a status bar showing '1 people online' and 'AS Manager' next to a user profile icon. A red line points from a callout box to this icon.

ONLINE CONFERENCE

1 people online | AS Manager

Dashboard

Timetable

Sponsored online exhibition

Participants

Manual

Dashboard

General Announcement

There are no announcements.

Comments & Replies

Replies Comments To Your Presentation

You will be notified here when your presentations get comments.

Timetable

Oral Presentation > Poster Presentation >

The presentations you favorite will be displayed here.

Inquiry

There are no inquiries at this time.

右上のアイコン部分をクリック

## 2. プロフィールの編集

登録情報の確認、修正が行える。

The screenshot shows a user dashboard with a dark blue sidebar on the left containing icons for Dashboard, Timetable, Sponsored online exhibition, Participants, and Manual. The main content area is titled 'Dashboard' and includes sections for General Announcement, Comments & Replies, Timetable, and Inquiry. A red callout box with the text '“Edit Profile” をクリック' points to the 'Edit Profile' option in the top right user menu.

**Dashboard**

**General Announcement**

There are no announcements.

**Comments & Replies**

[Replies](#) [Comments To Your Presentation](#)

You will be notified here when your presentations get comments.

**Timetable**

[Oral Presentation >](#) [Poster Presentation >](#)

The presentations you favorite will be displayed here.

**Inquiry**

There are no inquiries at this time.

**User Menu:**

- Edit Profile
- Issue Certificates
- See My Message Board
- Managers' Dashboard
- Sign Out

**Callout:** “Edit Profile” をクリック

## 2. プロフィールの編集

登録情報の確認、修正が行える。

### Affiliation

---

Organization/Company/University

管理

Department/Laboratory

管理

Position/Rank

管理

### Participation Type

---

Participation Type

-

### Interest Keywords

---

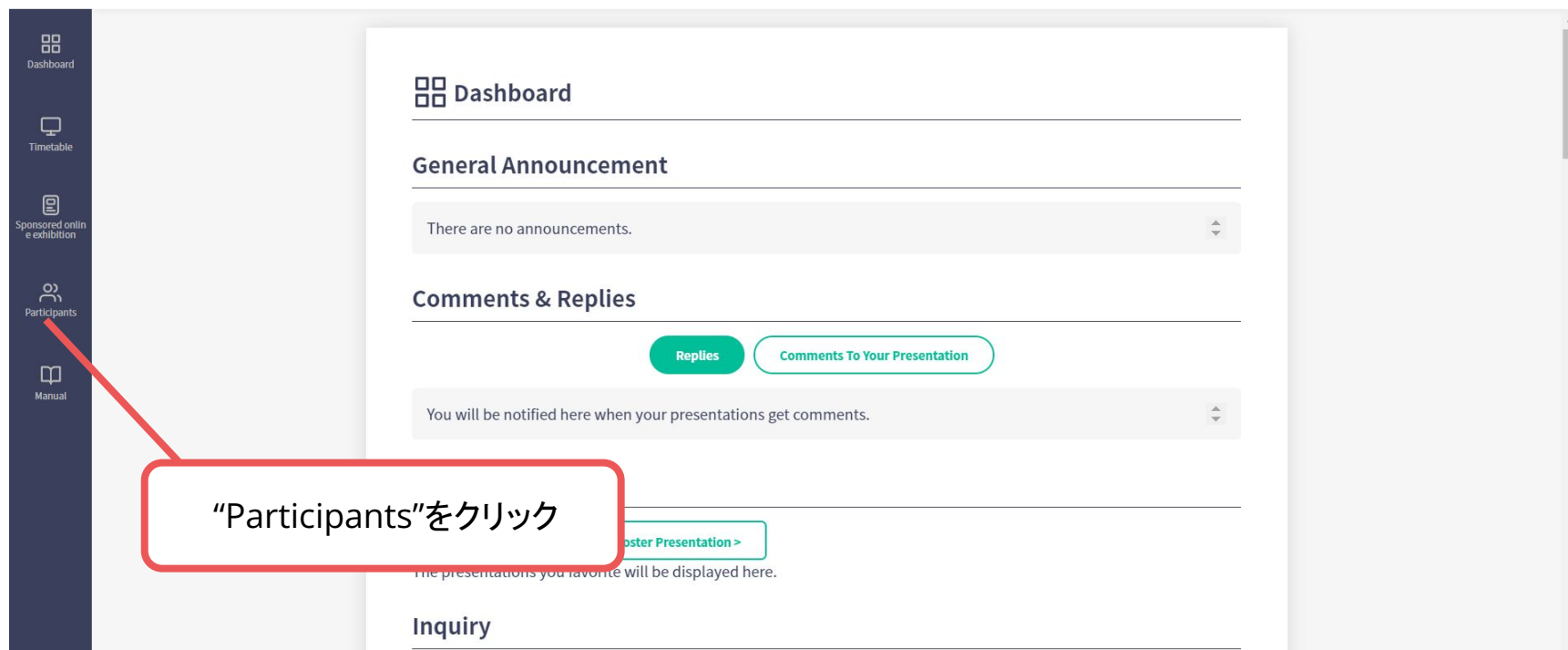
Promiscuous gene expression (Hematopoiesis and Immune Environment)

アカウント登録時の情報が表示される。  
編集したい場合はページ下段の EDITをクリック

 EDIT

# 3. 参加者一覧

参加者のプロフィールが見れたり、  
他の参加者宛てにメッセージを投稿できたりする





### 3. 参加者一覧

参加者のプロフィールが見れたり、  
他の参加者宛てにメッセージを投稿できたりする

発表者/参加者(聴講者)  
の切り替え

その方の  
発表を見ることができます

参加者の検索が  
できます






#### User List

Reset Search Condition

Search Users

Presenter

Participant

Name	Affiliation	Dept./Lab.	Position	Interested In	Presentations
 参加者 太郎	管理				<a href="#">Presentations</a> <a href="#">Send Message</a>
 発表者50 太郎	管理				<a href="#">Presentations</a> <a href="#">Send Message</a>
 発表者49 太郎	管理				<a href="#">Presentations</a> <a href="#">Send Message</a>
 発表者48 太郎	管理				<a href="#">Presentations</a> <a href="#">Send Message</a>
 発表者47 太郎	管理				<a href="#">Presentations</a> <a href="#">Send Message</a>

その方のメッセージボードに  
メッセージを投稿することが  
できます  
(投稿した内容は  
メッセージボードを見に来た  
全員に公開されます)

## 4. 自分のメッセージボード

他の参加者から投稿された自分宛てのメッセージを確認できる  
※同じ内容がメールでもお知らせされます

The screenshot shows the ONLINE CONFERENCE dashboard. On the left is a dark sidebar with icons for Dashboard, Timetable, Sponsored online exhibition, Participants, and Manual. The main content area has sections for Dashboard, General Announcement, Comments & Replies, Timetable, and Inquiry. A red callout box points to the user profile icon in the top right corner, which is labeled 'AS Manager'.

ONLINE CONFERENCE

1 people online AS Manager

Dashboard

General Announcement

There are no announcements.

Comments & Replies

Replies Comments To Your Presentation

You will be notified here when your presentations get comments.

Timetable

Oral Presentation > Poster Presentation >

The presentations you favorite will be displayed here.

Inquiry

There are no inquiries at this time.

右上のアイコンをクリックし、  
See My Message Boardをクリック

## 4. 自分のメッセージボード

他の参加者から投稿された自分宛てのメッセージを確認できる  
※同じ内容がメールでもお知らせされます

