



第10回 日本感染管理ネットワーク学会学術集会

# Zoom投票操作マニュアル

# 目次

1. 事前準備：Zoomアプリのインストール
2. ウェビナーへの参加
3. 投票の実施

## 会場にお越しの方へ

※全ページご確認ください

緊急企画ではZoomの投票機能を使用するものがございます。  
投票時には会場にお越しの皆様にもスマートフォンにてZoomにご参加いただきますので、ご準備をお願いいたします。

## オンラインにてご参加の方へ

※p.6のみご確認ください

ご視聴中のZoomウェビナーにて投票が開始されましたら、  
操作をお願いいたします。

# 1. 事前準備：Zoomアプリのインストール

下記QRコードよりZoomアプリをインストールしてください。

iPhoneをお使いの方

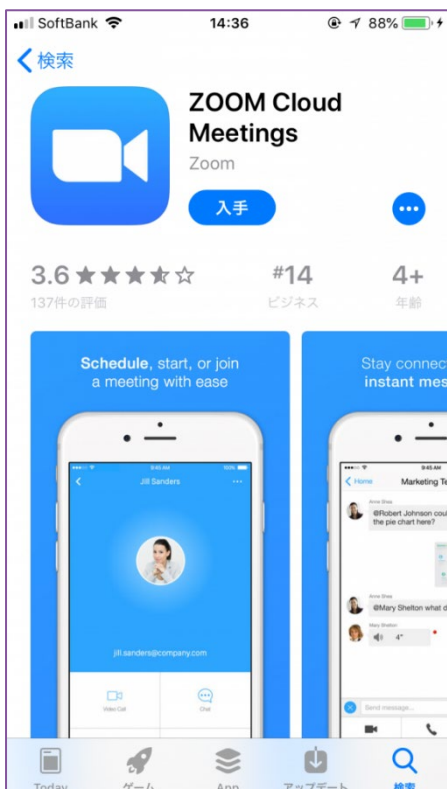


Androidをお使いの方



上手くいかない場合は、App Store もしくは Google Play から「Zoom Cloud Meetings」というアプリをインストールしてください。

App Store



Google Play



## 2. ウェビナーへの参加

---

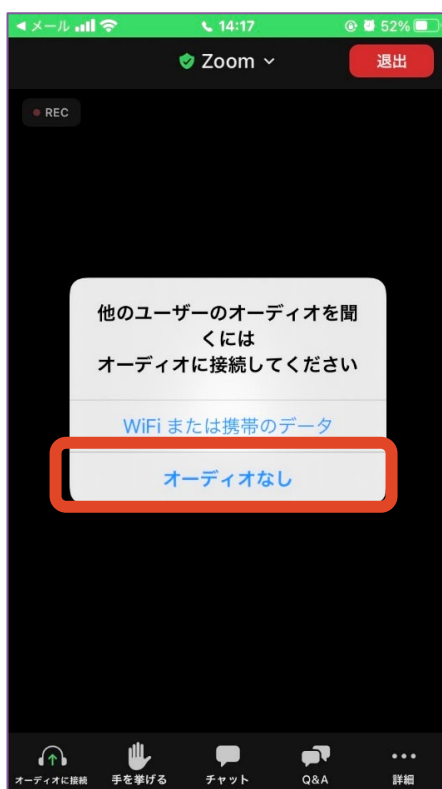
当日のセッション開始時、下記URLまたはQRコードよりZoomにご参加ください。

[https://zoom.us/webinar/register/WN\\_Q8mU1SjLSxOln5w3Q7FdIA](https://zoom.us/webinar/register/WN_Q8mU1SjLSxOln5w3Q7FdIA)




### 【ご注意事項】音声切断のお願い

ウェビナー参加時には下記画面のように、音声の接続有無を尋ねられます。「オーディオなし」を選択してご参加ください。



## 2. ウェビナーへの参加

すでに音声が出ている方や誤って音声をオンにしてしまった方は、画面右下の「…」から「オーディオの切断」を選択してください。



### 3. 投票の実施

セッション中、投票が開始されると下のような画面が表示されます。  
回答を入力し、「送信」をクリックしてください。

投票

— □ ×

## アンケート

1. どちらからお越しですか（単一選択）\*

☒ 日本

☐ 海外

2. どちらで本会についてお知りになりましたか（複数選択）\*

☐ 会誌

☒ Webサイト

☒ SNS

☐ ポスター・チラシ

☐ 知人・同僚

☐ その他

2/2が回答しました

**送信**

👤 回答は誰に表示されますか？